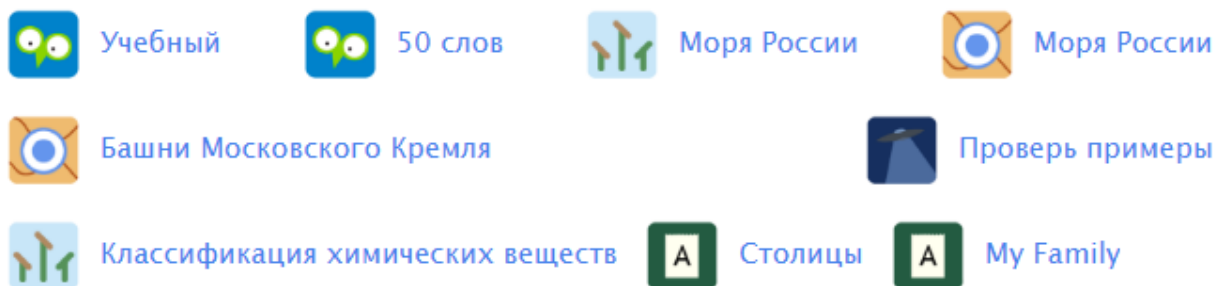


## Инструкция по работе с онлайн-конструктором учебных тренажёров «eTreniki»

**eTreniki** – это онлайн-конструктор учебных тренажёров. В данном ресурсе с помощью интернет-браузера можно конфигурировать небольшие веб-приложения – тренажёры.

Для работы с онлайн-конструктором учебных тренажёров необходимо перейти по ссылке <https://etreniki.ru/>.

На главной странице сайта можно ознакомиться с тренажёрами различных типов.



Для создания тренажёра необходимо перейти в кабинет.

[Кабинет](#) ➔

Для индивидуальной работы нажмите кнопку Регистрация и введите свою электронную почту, на которую придет сгенерированный пароль, который вы сможете поменять в личном кабинете.

Вход

Электронная почта

Пароль

Войти в кабинет

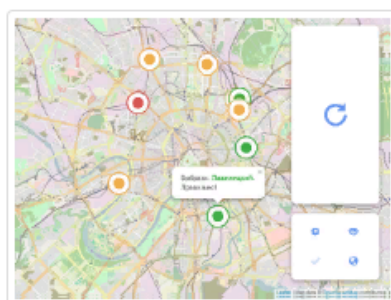
[Регистрация](#)

[Забыли пароль?](#)

*Ещё нет учётной записи? Вам сюда.*

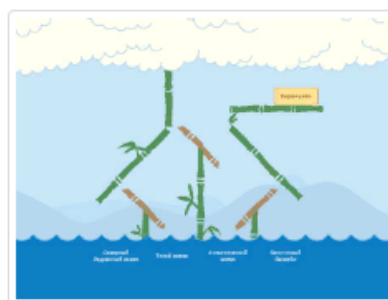
Для работы в группах введите адрес электронной почты и пароль, направленные организатором.

Данный онлайн-конструктор позволяет создать тренажёры 5 типов:




### Картофан

Задача ученика — соотнести подписи из перечня с объектами на карте, отмеченными точками при конструировании тренажёра. Возможно использовать карту без подписей, что существенно интереснее.



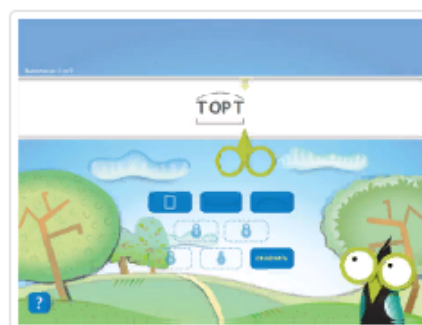
### Кокла

Задача ученика — распределить заданный при конструировании тренажёра набор слов по 2, 3 или 4 категориям. Очень динамичный тренажёр.



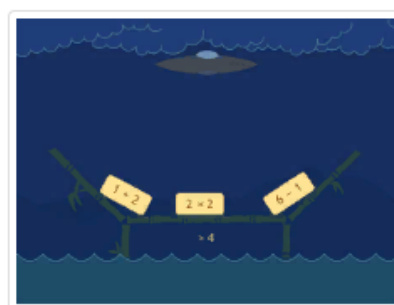
### Криптон

Задача ученика — «разгадать» слова, в которых перепутаны буквы.



### Морфанки

Задача ученика — выполнить морфемный разбор группы слов (разбор слова по составу), заданной при конструировании тренажёра.



### НЛО

Задача ученика — удалить «неправильные» или «лишние» объекты из группы. Количество групп не ограничено. Количество слов в группе — не более 5.

### *Интерфейс личного кабинета.*

1. «Профиль» - позволяет изменить данные для входа и данные об авторе.
2. «Тренажеры» - отображает все созданные вами тренажеры и позволяет создать новый.

Для создания тренажера нажмите кнопку Добавить и заполните все поля в открывшемся окне.

Добавление тренажёра

Название



Безымянный

Тип тренажёра

не выбран



выберите тип, чтобы увидеть описание

ОК

Отмена